

Systematic implementation of the ICHOM breast cancer questionnaires in a Belgian academic institution

Prof Francois Duhoux

Prof Cédric van Marcke

Medical Oncology

Cliniques universitaires Saint-Luc, Brussels, Belgium

DigiCore – Connect to Win 2023, Madrid



ICHOM - International Consortium for Health Outcomes Measures



What?

Develops standard sets of patient-centered outcome measurements that should be measured in routine practice in all patients with the disease

Why?

To improve the:

- monitoring of routine clinical practice,
- clinician-patient shared decision-making,
- outcome comparison in a systematic and meaningful manner

How?

Outcome measurements need to encompass:

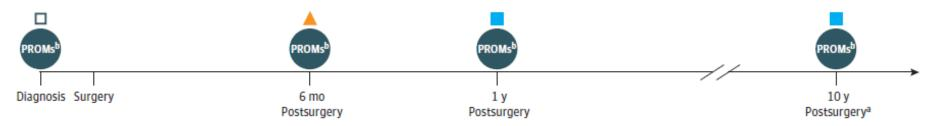
- overall disease control,
- treatment complications,
- Quality of life during and following treatment

ICHOM Breast Cancer





Example 1: Patient diagnosed with breast cancer and receives surgery only



Example 2: Patient diagnosed with breast cancer and receives NAC and surgery



Loon Ong W, JAMA Oncol 2017

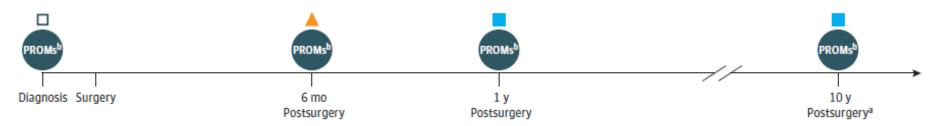


ICHOM Breast Cancer



☐ Case-mix variables ▲ Acute complications^c ☐ Survival and disease control

Example 1: Patient diagnosed with breast cancer and receives surgery only



Example 2: Patient diagnosed with breast cancer and receives NAC and surgery



Table. Timelines for ICHOM of patients reported outcomes for breast cancer

rable. Timelines for forton or patients reported outcomes for breast cancer												
	Baseline	Month 6	Year 1	Year 2	Year 3	Year 4	Year 5	Year 6	Year 7	Year 8	Year 9	Year 10
DEMOGRAPHY	C-N-R											
COMORBIDITY	C-N-R						C-N-R					C-R
SURGERY		C-R	C-R	C-R	C-R	C-R	C-R	C-R	C-R	C-R	C-R	C-R
QLQC30	C-N-R	C-N-R	C-N-R	C-N-R	C-N-R	C-N-R	C-N-R	C-R	C-R	C-R	C-R	C-R
QLQBr23	C-N-R	C-N-R	C-N-R	C-N-R	C-N-R	C-N-R	C-N-R	C-R	C-R	C-R	C-R	C-R
BreastQ Baseline	C-N-R											
BreastQ Post mastectomy			C-R	C-R								
BreastQ Post Bc			C-R	C-R								
BreastQ Post Rec			C-R	C-R								
FACTES	C-N-R	C-N-R	C-N-R	C-N-R	C-N-R	C-N-R	C-N-R	C-R	C-R	C-R	C-R	C-R
LMC21	C-N-R	C-N-R	C-N-R	C-N-R	C-N-R	C-N-R	C-N-R	C-R	C-R	C-R	C-R	C-R

C = CHIR; N = NAC; R = REC

Loon Ong W, JAMA Oncol 2017



ICHOM Breast Cancer



Collected data:

- Baseline demographic, clinical, tumor and treatment factors
- EORTC QLQ 30
- EORTC QLQ BR 23
- BREAST-Q
- Specific items regarding neuropathy, arthralgia and vaginal symptoms
- CTCAE, in a patient-centered approach



Degree of Health

EHR at Cliniques universitaires Saint-Luc: EPIC



Structured data



ICHOM questionaires

Membre du réseau Lid van het netwerk

Who to include – and how?



If the patient has one of the following SNOMED diagnoses:

tumeur maligne d'un sein
mélanome in situ de la peau du sein
tumeur bénigne du sein
sarcome du sein
tumeur phyllode du sein
lymphome malin du sein
tumeur bénigne du sein de la femme
Breast TNM finding

Metastasis from malignant tumor of breast tumeur du sein chez la femme carcinome in situ du sein tumeur mammaire tumeur bénigne du sein
Primary malignant neoplasm of breast carcinome in situ du sein

Or the following reasons for visit:

Chief Complaint

PROBLÈME SEINS [16]

MASSE MAMMAIRE [160078]

MASSE MAMMAIRE [2100000469]

NÉOPLASIE MAMMAIRE [1778]

NÉOPLASIE MAMMAIRE IN SITU [2100000515]

NÉOPLASIE MAMMAIRE INFILTRANTE [2100000516]

THORAX - SEINS TUBÉREUX [21021]

DOULEUR SEINS [160079]

Or an appointment for « breast cancer new patient » in oncology or gynecology

⇒ POP UP of a clinical decision support message to :

- include the patient in a breast cancer carepath
- send the breast cancer ICHOM questionnaire

Who to include – and how?



Recommandations de bonnes pratiques - MYCHART, Hélène ⋄ Important (2) ① Voulez-vous intégrer la patiente dans le trajet de soins "Cancer du sein" ? Ajout Trajet de soins Ne pas ajouter Voulez-vous rajouter le patient au trajet de soins? ₹ Trajet de soins Cancer du Sein Motif de décision alternative Patient non-éligible Risque trop faible de cancer du sein Voir commentaire (1) Voulez-vous envoyer le questionnaire ICHOM cancer du sein à la patiente? **G** Trajet de cancer du sein & 1. Consultation oncologique ou gynécologique 2. Bilan Link 1 Maintenant Ne pas attribuer Questionnaire Cancer du sein ICHOM Attribuer Motif de décision alternative Refus du patient Décider plus tard Voir commentaire ✓ Accepter

questionnaire

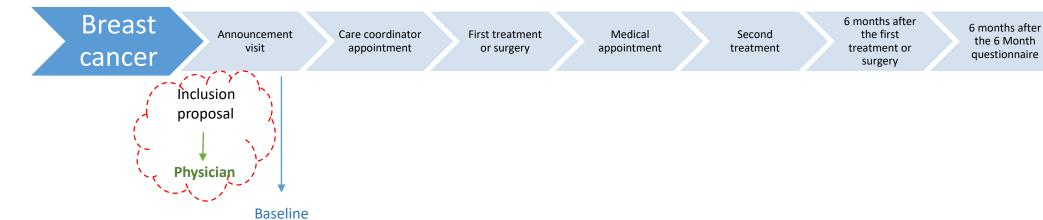


1.5 y after the

Month 6

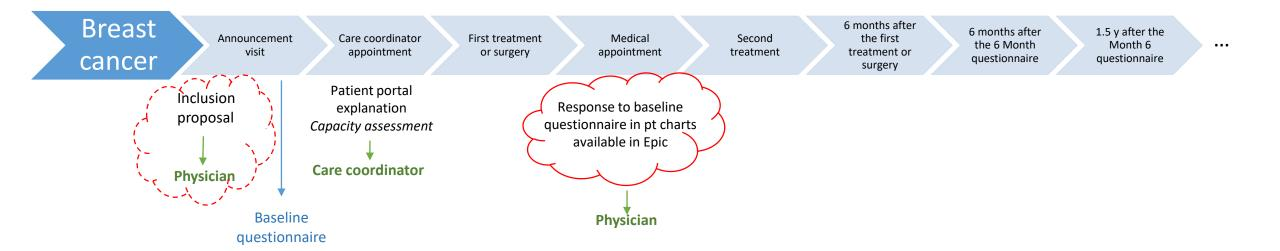
questionnaire

•••



Membre du réseau Lid van het netwerk



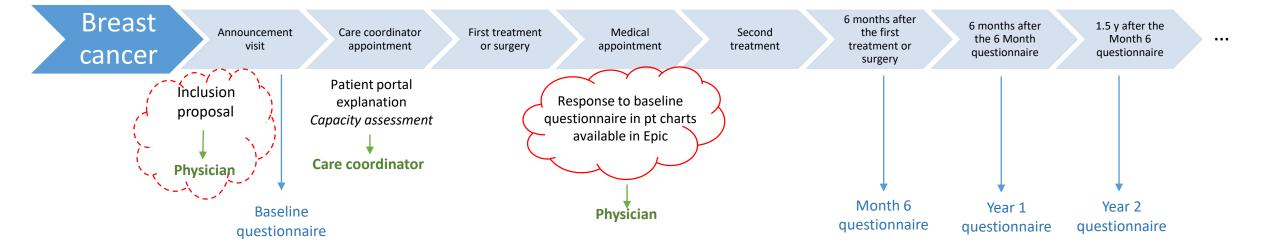


DigiCore Connect to Win 2023

Cédric Van Marcke

Membre du réseau
Lid van het netwerk





DigiCore Connect to Win 2023 Cédric Van Marcke



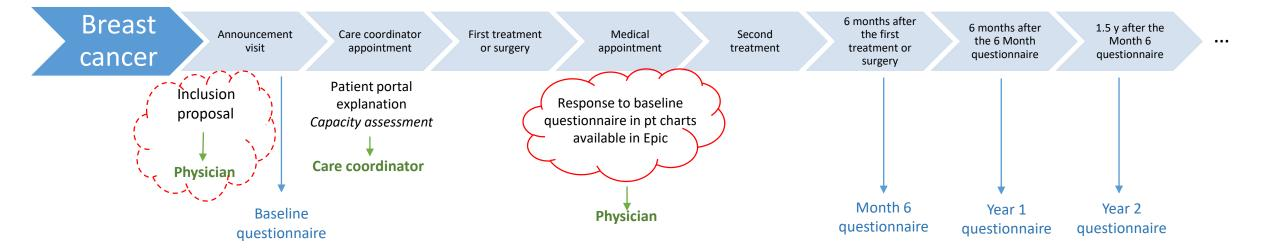


Table. Timelines for ICHOM of patients reported outcomes for breast cancer

	Baseline	Month 6	Year 1	Year 2	Year 3	Year 4	Year 5	Year 6	Year 7	Year 8	Year 9	Year 10
DEMOGRAPHY	C-N-R											
COMORBIDITY	C-N-R						C-N-R					C-R
SURGERY		C-R	C-R	C-R	C-R	C-R	C-R	C-R	C-R	C-R	C-R	C-R
QLQC30	C-N-R	C-N-R	C-N-R	C-N-R	C-N-R	C-N-R	C-N-R	C-R	C-R	C-R	C-R	C-R
QLQBr23	C-N-R	C-N-R	C-N-R	C-N-R	C-N-R	C-N-R	C-N-R	C-R	C-R	C-R	C-R	C-R
BreastQ Baseline	C-N-R											
BreastQ Post mastectomy			C-R	C-R								
BreastQ Post Bc			C-R	C-R								
BreastQ Post Rec			C-R	C-R								
FACTES	C-N-R	C-N-R	C-N-R	C-N-R	C-N-R	C-N-R	C-N-R	C-R	C-R	C-R	C-R	C-R
LMC21	C-N-R	C-N-R	C-N-R	C-N-R	C-N-R	C-N-R	C-N-R	C-R	C-R	C-R	C-R	C-R

C = CHIR; N = NAC; R = REC

Membre du réseau Lid van het netwerk



Cancer du sein - Questionnaire sur la qualité de vie
Pour la série de questionnaires Questionnaires cancer du sein
Madame, Monsieur, Dans le contexte de votre suivi médical au sein des Cliniques universitaires Saint-Luc (CUSL), votre médecin a proposé de vous inclure dans un programme d'enquêtes de qualité de vie, géré au moyen de l'outil " Mon Saint-Luc " du trajet patient intégré et informatisé (TPI²), plateforme administrée au sein des CUSL. L'outil proposé vise à collecter des informations à propos de votre qualité de vie en lien avec le traitement de votre cancer du sein. Cet outil ne permet en aucun cas la gestion de vos symptômes et NE remplace PAS une consultation avec votre méderin, qui doit être contacté pour tout souci ou problème de santé. Cet outil vise à permettre la collecte des données de qualité de vie sur base d'enquêtes envoyées automatiquement, avec un maximum d'une enquête par période de 6 mois, excepté durant la première année durant laquelle vous recevrez au maximum 3 enquêtes différentes. Chaque enquête sera suivie de maximum 1 rappel dans le cas où l'enquête ne serait pas complétée endéans les 5 jours de l'envoi du message. Chaque enquête comprend différents formulaires, dont la durée de complétion ne devrait pas excéder 20 à 30 minutes au total. La participation complête à ces enquêtes comporte un suivi de 10 ans. En vous remerciant encore pour votre collaboration.
Le responsable Professeur François Duhoux Clinique du Sein - Cliniques universitaires Saint-Luc
Démographie Merci d'indiquer votre poids actuel (en kg)
Merci d'indiquer votre taille (en cm)
Merci d'indiquer votre niveau maximum de diplôme
Pas de diplôme Primaire Secondaire Supérieur (université ou pas)
Merci d'indiquer votre statut de relation actuel
Seul(e)/célibataire (jamais en couple) Séparé(e) (précédemment en couple) En couple Veuf/veuve
Quel est votre statut ménopausique actuel?
Pré-ménopause Post-ménopause (naturelle/chirurgicale/absence de menstrues>12 mois)
Je ne connais pas mon statut ménopausique actuel
Continuer Finir plus tard Annuler





Cancer du sein - Questionnaire sur la qualité de vie

Pour la série de questionnaires Questionnaires cancer du sein

Questionnaire EORTC QLQ-C30: état de santé globale, dimensions fonctionnelles et symptômes Nous nous intéressons à vous et votre santé. Répondez vous-même à toutes les questions en indiquant ce qui correspond le mieux à votre situation. Il n'y a pas de "bonne" ou de "mauvaise" réponse. Ces informations sont strictement confidentielles. Les questions se portent sur la SEMAINE PASSÉE. Avez-vous des difficultés à faire certains efforts physiques pénibles comme porter un sac à provision chargé ou une valise? Pas du tout Un peu Assez Beaucoup Avez-vous des difficultés à faire une LONGUE promenade? Pas du tout Un peu Assez Beaucoup Avez-vous des difficultés à faire un PETIT tour dehors? Pas du tout Un peu Assez Beaucoup Etes-vous obligé(e) de rester au lit ou dans un fauteuil la majeure partie de la journée? Pas du tout Un peu Assez Beaucoup Avez-vous besoin d'aide pour manger, vous habiller, faire votre toilette ou aller aux WC? Pas du tout Un peu Assez Beaucoup Etes-vous limité(e) d'une manière ou d'une autre pour accomplir, soit votre travail, soit vos tâches habituelles chez vous? Pas de tout Un peu Assez Beaucoup Etes-vous totalement incapable de travailler ou d'accomplir des tâches habituelles chez vous? Pas du tout Un peu Assez Beaucoup Avez-vous eu le souffle court? Pas du tout Un peu Assez Beaucoup Avez-vous eu mal? Pas du tout Un peu Assez Beaucoup

Cancer du sein - Questionnaire sur la qualité de vie

Pour la série de questionnaires **Questionnaires cancer du sein**

Questionnaire EORTC QLQ-BR23: autres dimensions fonctionnelles et symptômes

Si vous avez été affectée par l'un de ces symptômes ou problèmes durant la SEMAINE PASSÉE, cochez l'élément qui correspond le mieux à votre situation.

or vous avez ete arrectee par i un de ces symptomes ou proi	le ces symptomes ou problemes durant la semante rassee, cochez i element qui correspond le mieux a votre situation.				
	Pas du tout	Un peu	Assez	Beaucoup	
Avez-vous eu la bouche sèche?	0	0	0	0	
La nourriture et la boisson avaient-elles un goût inhabituel?	0	0	0	0	
Est-ce que vos yeux étaient irrités, larmoyants ou douloureux?	0	0	0	0	
Avez-vous perdu des cheveux?	0	0	0	\circ	
Vous êtes-vous sentie malade ou souffrante?	0	0	0	0	
Avez-vous eu des bouffées de chaleur?	0	0	0	0	
Avez-vous eu mal à la tête?	0	0	0	0	
Vous êtes-vous sentie moins attirante du fait de votre maladie ou de votre traitement?	0	0	0	0	
Vous êtes-vous sentie moins féminine du fait de votre maladie ou de votre traitement?	0	0	0	0	
Avez-vous trouvé difficile de vous regarder nue?	0	0	0	0	
Votre corps vous a-t-il déplu?	0	0	0	0	
Vous êtes-vous inquiétée de votre santé pour l'avenir?	0	0	0	0	
Dans quelle mesure vous êtes-vous intéressée à la sexualité?	0	0	0	0	



Po	Cancer du sein - Question our la série de questionnaires Question oitrine et satisfaction s questions ci-dessous portent sur votre satisfaction co	nnaires cancer du s	sein		
		Pas du tout satisfaite	Plutôt pas satisfaite	Plutôt satisfaite	Très satisfaite
	De votre reflet dans le miroir lorsque vous êtes habillée?	0	0	0	0
	Du confort de votre soutien-gorge?	0	0	0	0
	Du fait de pouvoir porter des vêtements plus moulants?	0	0	0	0
	De votre reflet dans le miroir lorsque vous êtes nue?	0	0	0	0
	Continuer Retour Finir plus tard Ar	nnuler			





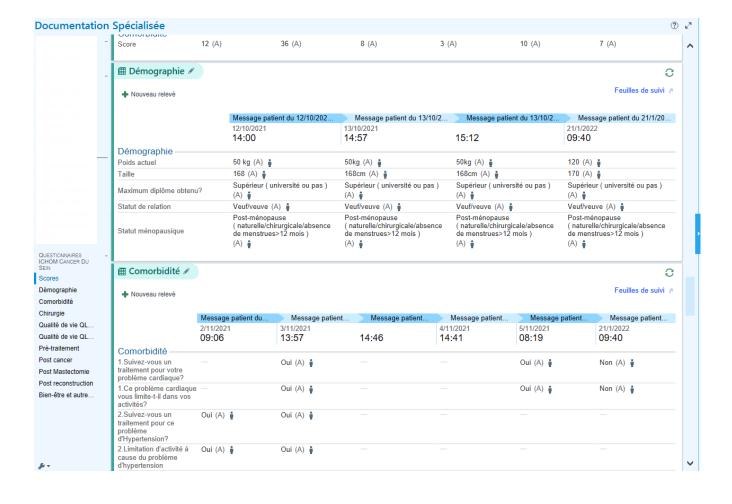
Cancer du sein - Question Pour la série de questionnaires Question Autres sujets d'inquiétude Veuillez indiquer une seule réponse par ligne. Vos répons	naires cancer o	du sein	té de vie		
	Pas du tout	Un peu	Moyennement	Beaucoup	Enormément
J'ai des pertes blanches.	0	0	0	0	0
J'ai des démangeaisons/irritations vaginales.	\circ	0	\circ	\circ	\circ
J'ai des saignements ou des écoulements vaginaux.	0	0	0	0	0
J'ai une sécheresse vaginale.	\circ	0	\circ	\circ	\circ
Mes rapports sexuels sont douloureux ou désagréables.	0	0	0	0	0
J'ai des douleurs articulaires. Continuer Retour Finir plus tard An	nuler	0	0	0	0

Cancer du sein - Questionn	aire sur la	qualité de v	rie	
Pour la série de questionnaires Questionna	aires cancer du	sein		
Questionnaire LMC21: effets secondaires du trait Les patients rapportent parfois les symptômes ou problèmes SEMAINE PASSÉE. Choisissez ce qui correspond le mieux à vo	suivants. Indiquez si v	ous avez été affecté(e) par l	'un de ces symptômes o	u problèmes durant la
	Pas du tout	Un peu	Assez	Beaucoup
Avez-vous eu des picotements aux mains ou aux pieds?	0	0	0	0
Continuer Retour Finir plus tard Annul	ler			

Data available for providers – raw data



Cusl Mychart Questionnaire Cancer Du Sein	
-	14/10/2022 17:30
	GMT+2 - Enregistré
Question	par Patient
Démographie Démographie	
Merci d'indiquer votre poids actuel (en kg)	60
Merci d'indiquer votre taille (en cm)	155
Merci d'indiquer votre niveau maximum de diplôme	Supérieur (université ou pas)
Merci d'indiquer votre statut de relation actuel	Séparé(e) (précédemment er couple)
Quel est votre statut ménopausique actuel?	Pré-ménopause
Comorbidité	
Avez-vous eu une maladie du coeur?	Non
Avez-vous eu un problème d'hypertension (haute pression)?	Oui
Suivez-vous un traitement pour ce problème d'hypertension?	Oui
Ce problème d'hypertension vous limite-t-il dans vos activités?	Non
Avez-vous eu une maladie pulmonaire?	Non
Avez-vous eu un problème de diabète?	Oui
Suivez-vous un traitement pour le diabète?	Oui
Ce problème de diabète vous limite-t-il dans vos activités?	Oui
Avez-vous eu un problème d'ulcère ou une maladie de l'estomac?	Non
Avez-vous eu une maladie du rein?	Non
Avez-vous eu une maladie du foie?	Non
Avez-vous eu un problème d'anémie ou autre maladie du sang?	Non
Avez-vous eu un cancer?	Non
Avez-vous eu une dépression?	Oui
Suivez-vous un traitement pour la dépression?	Non
La dépression vous limite-t-elle dans vos activités?	Non
Avez-vous eu des problèmes d'arthrose ou d'ostéoarthrite dégénérative?	Non
Avez-vous eu des maux de dos?	Non
Avez-vous eu des problèmes d'arthrite rhumatoïde?	Non



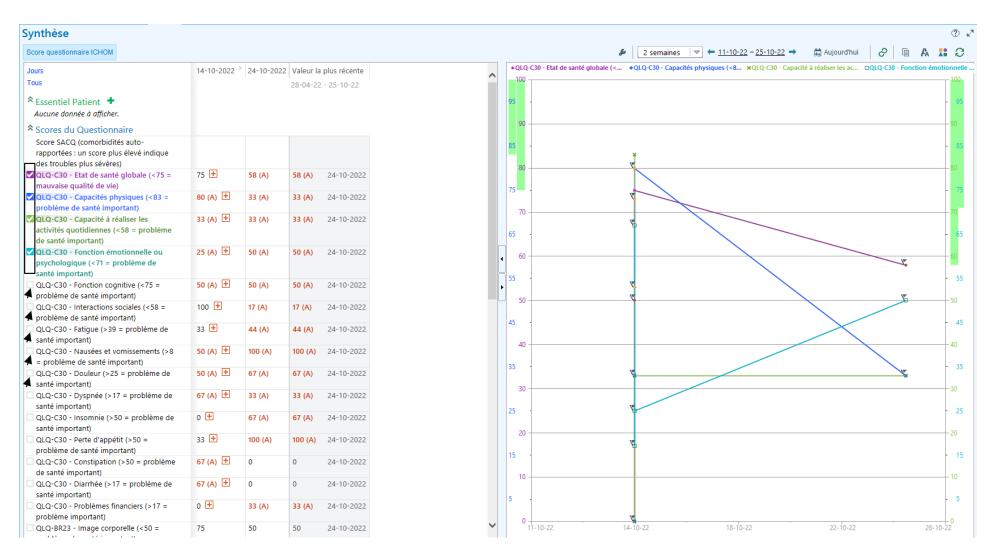
Data available for providers – scores visualization



ocumentation	Spécialisée						
-							
		Message patient du	Message patient	Message patient	Message patient	Message patient	Envoi de série de
-		3/11/2021 13:57	14:46	4/11/2021 14:41	5/11/2021 08:19	21/1/2022 09:40	14/10/2022 17:30
	SCORES QLQ-C30 - Etat de santé globale (<75 = mauvaise qualité de vie)	_	_	_	_	_	50 !
	Validité score Etat de santé globale (1 = Valide)						1
	QLQ-C30 - Capacités physiques (<83 = problème de santé important)						73 !
	Validité score Capacités physiques						1
	QLQ-C30 - Capacité à réaliser les activités quotidiennes (<58 = problème de santé important)						83
ESTIONNAIRES - HOM CANCER DU N	Validité score Capacité à réaliser les activités quotidiennes						1
ores mographie morbidité irurgie	QLQ-C30 - Fonction émotionnelle ou psychologique (<71 = problème de santé important)						67 !
alité de vie QL alité de vie QL	Validité score Fonction émotionnelle ou psychologique						1
e-traitement st cancer st Mastectomie	QLQ-C30 - Fonction cognitive (<75 = problème de santé important)						83
st reconstruction en-être et autre	Validité score Fonction cognitive						1
one et aune							100
	Validité score Interactions sociales						1
	QLQ-C30 - Fatigue (>39 = problème de santé important)						67 !

Data available for providers – graph visualization





Reporting capabilities



Present

Extraction to Excel/TSV

- Manual work required
- Time-consuming analysis
- Scientific valorisation through RedCap integration

Future

Dashboards for real-time visualization of answers

- Epic-specific :
 - Questionnaire Responses Report
 - MyChart Patient-Entered Questionnaires
- St Luc-made :
 - Specific creation, as the haemophilia-specific navigator
 - Integration into JMGR, our custom follow-up and information platform for patients on oral cancer treatments and immunotherapy

(Hermans et al, Haemophilia 2023)



Perspectives



Daily practice

- Personalized follow-up
- Prevention of severe adverse events : « unravel and take care at grade 1 »
- Mindopener for clinicians : highlight underreported adverse events
- Empowerment of patients

Scientific/educational

- Care quality assessment
- Steeper learning curve of new medications
- Real-world QoL studies
- Fosters connections with all the caregivers dedicated to increase QoL during anti-cancer treatment



